








KOELERIA glauca

Blaues Schillergras



-  **Pflegehinweise:** Formschnitt am Winterende möglich, alte und verwelke Blätter ebenfalls entfernen.
-  **Origine:** Europa, Ferner osten
-  **Pflanzentyp:** Bambus und gräser
-  **Höhe der Pflanze mit 10 Jahren:** 0,5 m
-  **Breite der Pflanze mit 10 Jahren:** 0,5 m
-  **Wachstum:** Mittelmässig
-  **Duft:** Nicht

-  **Standort:** Vollsonnig
-  **Immergrün:** Immergrün
-  **Form:** Busch, ein/zweijährige Büsche
-  **Blattfarbe:** blaugrün
-  **Farbe der Blüten:** braun
-  **Bodenbeschaffenheit:** Frisch bis trocken
-  **Verwendung:** Steingarten, Beet, Trog

